

Miten mukaan Sporttihakuun?

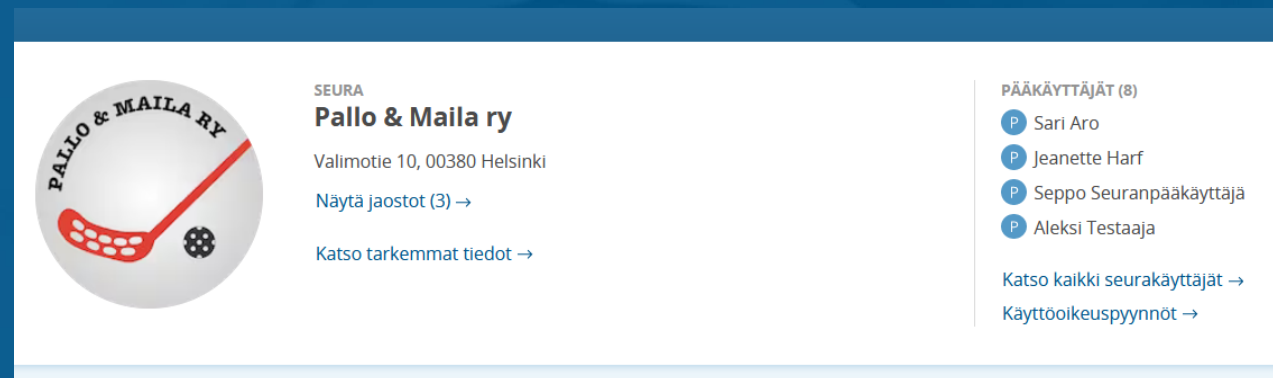
TEE NÄMÄ VAIHEET:

1. Tarkista käyttöoikeudet seuraan Suomisportissa
2. Luo tapahtuma Suomisporttiin
3. Markkinoi seuraasi ja sen tarjontaa

1. Seurakäyttäjän käyttöoikeudet

Suomisport-tapahtumia luova henkilö tarvitsee seurakäyttäjän käyttöoikeudet Suomisportissa

- Jos seurasi ei vielä käytä Suomisportia tai et ole varma asiasta tai käyttöoikeuksista, ole yhteydessä Suomisportin asiakaspalveluun: suomisport@olympiakomitea.fi
- Asiakaspalvelusta voimme tarkistaa olemassa olevat seurakäyttäjät ja lisätä uusia oikeuksia.
- Kirjaudu Suomisportiin ja navigoi seuran etusivulle, josta löydät kaikki seurojen palvelut.



The screenshot displays the Suomisport interface for a specific club. On the left is the club's logo, a circular emblem with a red and white design and the text 'PALLO & MAILA RY'. To the right of the logo, the club's name 'Pallo & Maila ry' is shown in bold, followed by its address 'Valimotie 10, 00380 Helsinki'. Below this, there are links for 'Näytä jaostot (3) →' and 'Katso tarkemmat tiedot →'. On the far right, a section titled 'PÄÄKÄYTTÄJÄT (8)' lists four users: Sari Aro, Jeanette Harf, Seppo Seuranpääkäyttäjä, and Aleksi Testaaja, each preceded by a blue circle with a white 'P'. At the bottom of this list are two links: 'Katso kaikki seurakäyttäjät →' and 'Käyttöoikeuspyynnöt →'.

2. Luo tapahtuma

Luo seurasi tarjonta Suomisportiin. Kolme tapaa.

A. MAINOSTAPAHTUMA

Jos haluat luoda seurastasi vain "mainostapahtuman" Sporttihakuun ilman ilmoittautumisten keräämistä, klikkaa "Tapahtumat" ja "Luo uusi". Valitse tapahtumatyypiksi "Yleisötapahtuma".

(Huom. yleisötapahtuma ei voi olla sarjatakahtuma)

Kirjoita tapahtuman kuvaus -kohtaan, minkälaisia palveluita seurasi tarjoaa ja ohjaa halutessasi seuran nettisivuille linkillä.

[Katso esimerkki >](#)

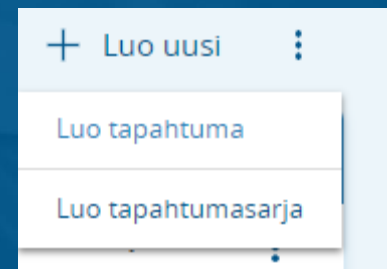
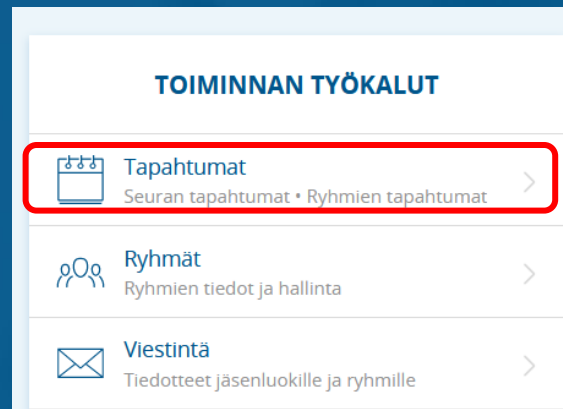
B. ILMOITTAUTUMISTAPAHTUMA

Jos haluat kerätä tapahtumaan myös ilmoittautumisia, valitse tapahtumatyypiksi jokin muu kuin yleisötapahtuma.

Tarkemmat ohjeet tapahtumien luontiin. [Katso video >](#)

C. PYÖRITÄ KOKO SEURAN TOIMINTA SUOMISPORTISSA

Suomisportissa hoituu näppärästi seuran kaikki perustoiminnot. Tähän seurasi tarvitsee Svean kanssa solmittavan maksupalvelusopimuksen. [Varaa etäesittely ja jutellaan lisää >](#)



3. Markkinoi seuraasi

- Tapahtuman näkyvyys tulee olla julkinen, jotta se näkyy Sporttihaussa.
- Lisää tapahtumaasi kuva: kuvan tulee olla suorakaiteen muotoinen 16:9.

[Tästä Sporttihakuun >](#)

Näkyvyys: julkinen vai yksityinen?

Onko tapahtuma näkyvyydeltään julkinen vai yksityinen? Julkinen tapahtuma voidaan listata esim. Suomisportin julkisessa tapahtumalistauksessa ja tapahtumasivun voi löytää vaikkapa Googlella. Yksityisen tapahtuman voi löytää vain tietämällä tapahtumasivun URL-osoitteen.

Julkinen

Yksityinen



30.12.2023

Mahtava urheilutapahtuma

Pallo & Maila ry

tarkempikuvaus paikasta
Valimotie 10, 00380 Helsinki, Suomi